

Цифровая образовательная среда

**Особенности работы
на региональной платформе
do2.rskoit.ru.**

**Создание собственного курса
(Из опыта работы учителя)**

**Кащеева Наталья Ивановна,
учитель математики,
ГБОУ школа №411 «Гармония»**

do2 rcokoit.ru

**дистанционная региональная образовательная
платформа, позволяющая работать с ресурсами
портала дистанционного обучения и проводить
с его помощью дистанционные занятия**

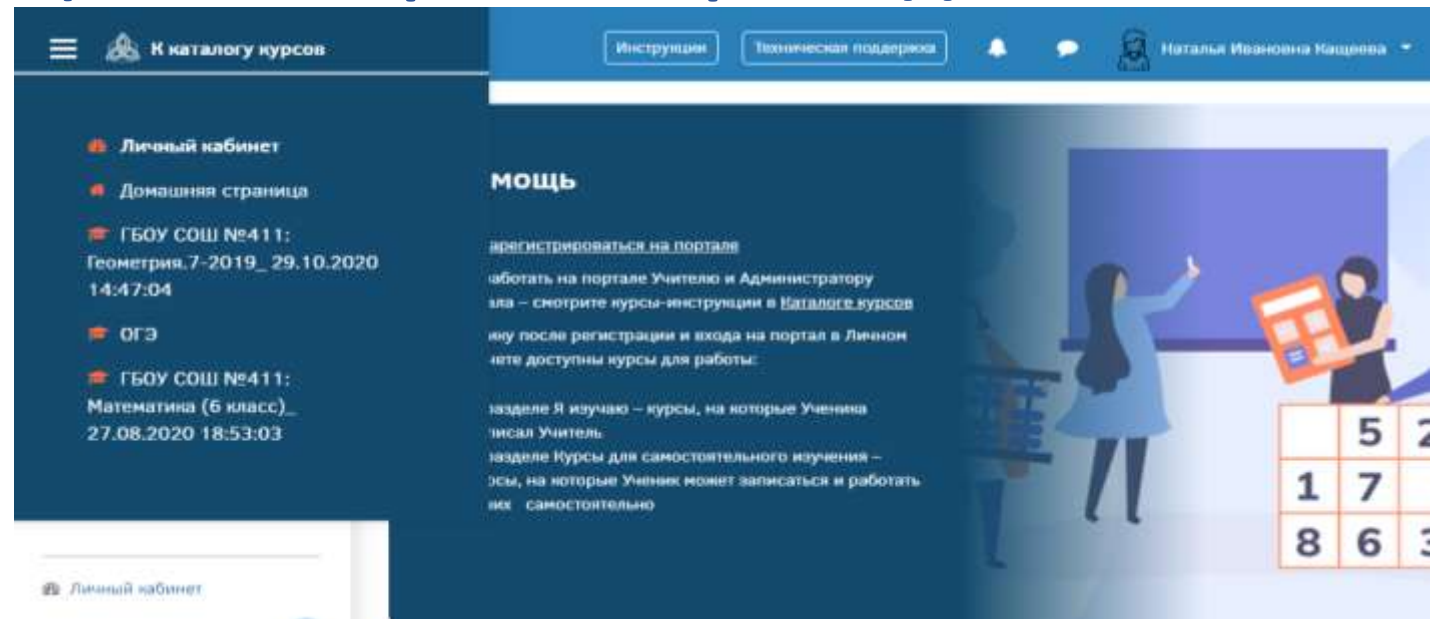


**Кащеева Н.И.,
учитель математики
ГБОУ школа № 411 «Гармония»**

Доступ в систему для учителя

Вход в систему педагогом осуществляется с помощью логина, который был выдан школьным администратором.

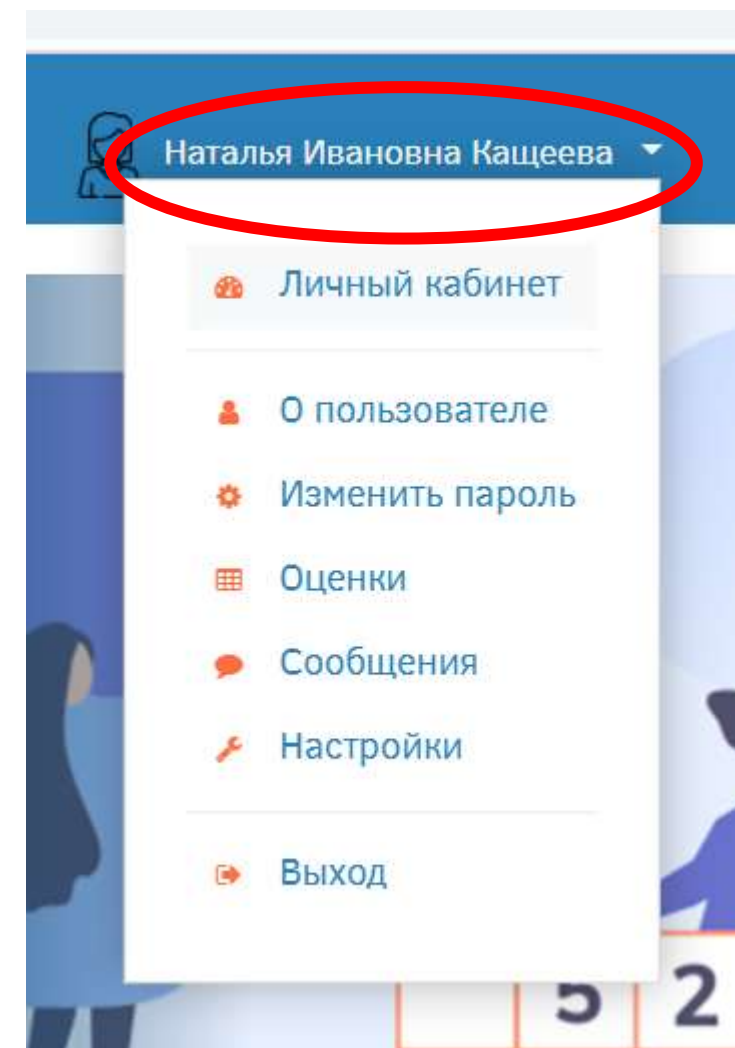
После входа зарегистрированным пользователям становятся доступны следующие возможности: навигация по курсам, к которым имеет доступ пользователь, доступ в личный кабинет, календарь (с перечнем тех дат, которые были установлены как рубежные на курсах), личные файлы портала ДО.



Личный кабинет

Личное пространство педагога представляет собой ряд функций, которые доступны педагогу в правом верхнем углу экрана.

Для доступа в личное пространство нажмите на фамилию и имя.

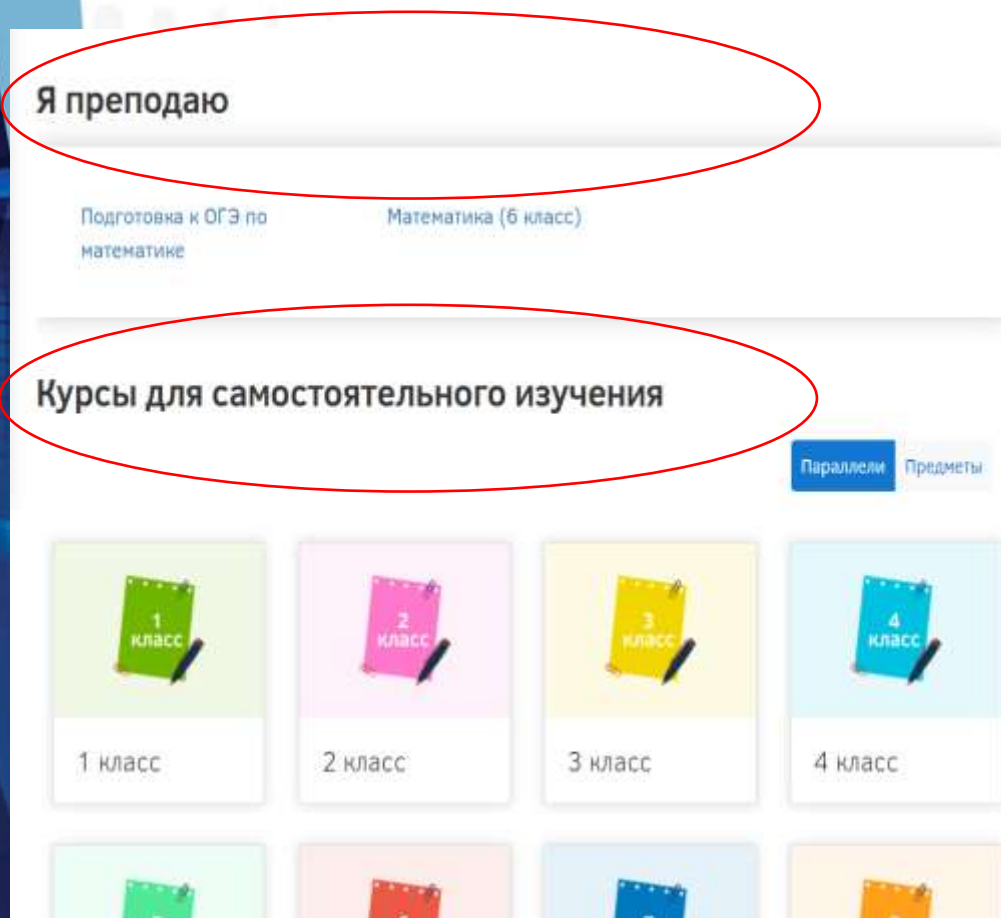


Основные возможности портала

- работа с готовыми курсами, размещенными на портале (подбирать и копировать в раздел школы дистанционные курсы, изменять их по своему желанию);
- создание собственного курса;
- работа с учащимися (записывать учащихся в учебные группы на дистанционные курсы, взаимодействовать с ними средствами портала, анализировать и оценивать их работу на портале)



Курсы портала: ГОТОВЫЕ, СВОИ



- В чем же разница между курсами, которые копируются в категорию школы, и курсами для самостоятельного изучения?
- Почти никакой! Это одни и те же курсы. Если Вас, как учителя, полностью устраивает курс, предложенный в курсе для самостоятельной записи, Вы можете проводить занятия на нем, но отслеживать успеваемость учеников и отредактировать курс Вы не сможете.

Если Вы хотите что-то поменять в курсе, запросите импорт курса в категорию школы, и после удачного окончания импорта, Вы сможете менять скопированный курс и оценивать работу учащихся!

Геометрия. 7 класс



Личный кабинет / Курсы / Геометрия.7-2019



Общий прогресс




Моя оценка: 0/100 Пройдено элементов: 0/91

Ваша заявка создана, дождитесь окончания процедуры импорта. Уведомление вы получите на ваш e-mail.



Геометрия, 7 класс



 Объявления

0%

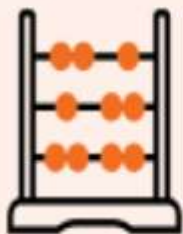
 Раздел 1. Начальные геометрические сведения



Импорт курса - зачем?

Математика (10-11 класс)

Личный кабинет / Курсы / Математика (10-11 класс)



Общий прогресс:



Моя оценка: 0/100 Пройдено элементов: 0/139

Новостной форум



0%

1. Числовые и алгебраические выражения

Действительные числа

Запросить импорт курса

Учащиеся не имеют доступа в «Каталог курсов», они могут работать только в категории своей школы или с курсами для самостоятельного изучения.

Поэтому для активного взаимодействия с учениками педагог должен в любом случае импортировать («скопировать») курс из «Каталога курсов» в категорию своей школы.

Курс, который был импортирован в категорию школы, может быть изменен под цели и задачи учителя самостоятельно.

Внутреннее устройство курсов

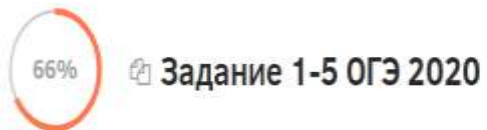
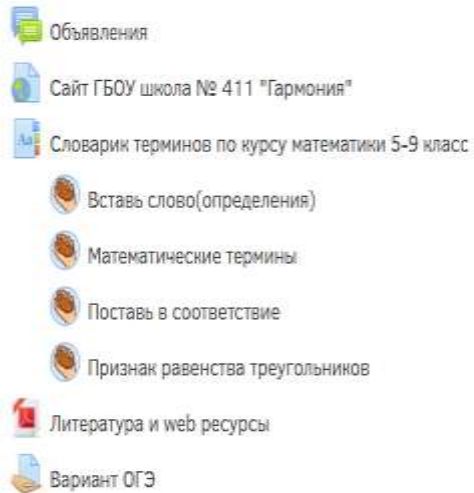
Учебные дистанционные курсы имеют блочно-модульную структуру.

Модуль (тема, раздел) – логически завершённый раздел учебного контента дистанционного учебного курса.

Модуль содержит различные информационные ресурсы и интерактивные элементы.







Информационные ресурсы курса представляют собой материалы для изучения, которые преподаватель размещает в модулях курса.

Интерактивные элементы акцентируют внимание учащихся на отдельных фрагментах излагаемого материала, позволяют закрепить его содержание, вовлекают во взаимодействие, контролируют усвоение отдельных тем, разделов или учебного курса в целом.









- Разбор заданий 1-5 демоверсии 2020 года
- Задание 1-5
- Тест по заданиям 1-5 ОГЭ

Основные информационные ресурсы курса:

-  Страница - может содержать информационный материал по теме, дополнительные интерактивные элементы, встроенное видео и т.д.
-  Файл (используются разные значки, в зависимости от расширения приложенного файла).
-  Папка - несколько файлов, объединенных в одно виртуальное пространство.
-  Книга - несколько страниц, объединенных одной тематикой.
-  Гиперссылка - ссылка на определенный сайт, объект, документ, видео, размещенные в сети Интернет.
-  SCORM-пакет - интерактивный вид представлений информации, с возможностью встраивания в него заданий и тестов. Может быть оценивающим элементом.

Интерактивные элементы, которые используются чаще всего:

-  Глоссарий - словарь терминов, ключевых определений, интересных фактов, статей. Может использоваться автосвязывание статей из глоссария со словами по всему курсу.
-  Задание - задание, которое учитель должен будет проверить вручную.
-  Лекция - программируемый элемент, в котором можно заложить маршрут прохождения и изучения лекционного материала с автоматической проверкой усвоенного/прочитанного.
-  Тест - аттестующий элемент, с возможностью автоматической проверки результатов.
-  Форум - площадка для виртуального асинхронного общения.
-  Чат - площадка для виртуального синхронного общения.

Статистика. Что видит учитель?

- Отчёты – часть работы учителя

Правильный ответ: 3461

Оставить комментарий или переопределить балл

История ответов

Шаг	Время	Действие	Состояние	Баллы
1	29/10/20, 15:08	Начало	Пока нет ответа	
2	29/10/20, 15:08	Сохранено: 42	Ответ сохранен	
3	29/10/20, 15:08	Попытка завершена	Неверно	0,00

Детскую площадку решили покрыть резиновой плиткой размером 1 м × 1 м каждая. Плитка продаётся упаковками по 16 штук. Какое минимальное количество упаковок плитки необходимо приобрести?

График количества студентов, получивших оценки в диапазонах.



Журнал событий можно скачать, используя внизу страницы функцию “Скачать табличные данные как”, выбрав при этом в выпадающем меню необходимых формат:

Скачать табличные данные как

Страница: 1 2 3 4 5

Значения, разделяемые запятыми (.csv) ☒ Скачать

Значения, разделяемые запятыми (.csv)

Microsoft Excel (.xlsx)

Таблица HTML

Javascript Object Notation (.json)

OpenDocument (.ods)

Portable Document Format (.pdf)

Состояние	начат	Завершено	время	Оценка/10,00	/2,00	/2,00	/2,00	/2,00	/2,00
В процессе	19 March 2020 15:12	-	-	-	2,00	2,00	2,00	2,00	0,00
Завершённые	19 March 2020 16:55	19 March 2020 16:59	3 мин. 16 сек.	9,80	✓ 2,00	✓ 2,00	✓ 2,00	✓ 2,00	✓ 1,80
Завершённые	20 March 2020 10:11	20 March 2020 10:26	15 мин. 13 сек.	6,00	✓ 2,00	✓ 2,00	✓ 2,00	✗ 0,00	✗ 0,00

По каждому ученику и каждому заданию индивидуально

Правильный ответ: 3461

Оставить комментарий или переопределить балл

История ответов

Шаг	Время	Действие	Состояние	Баллы
1	29/10/20, 15:08	Начало	Пока нет ответа	
2	29/10/20, 15:08	Сохранено: 42	Ответ сохранен	
3	29/10/20, 15:08	Попытка завершена	Неверно	0,00

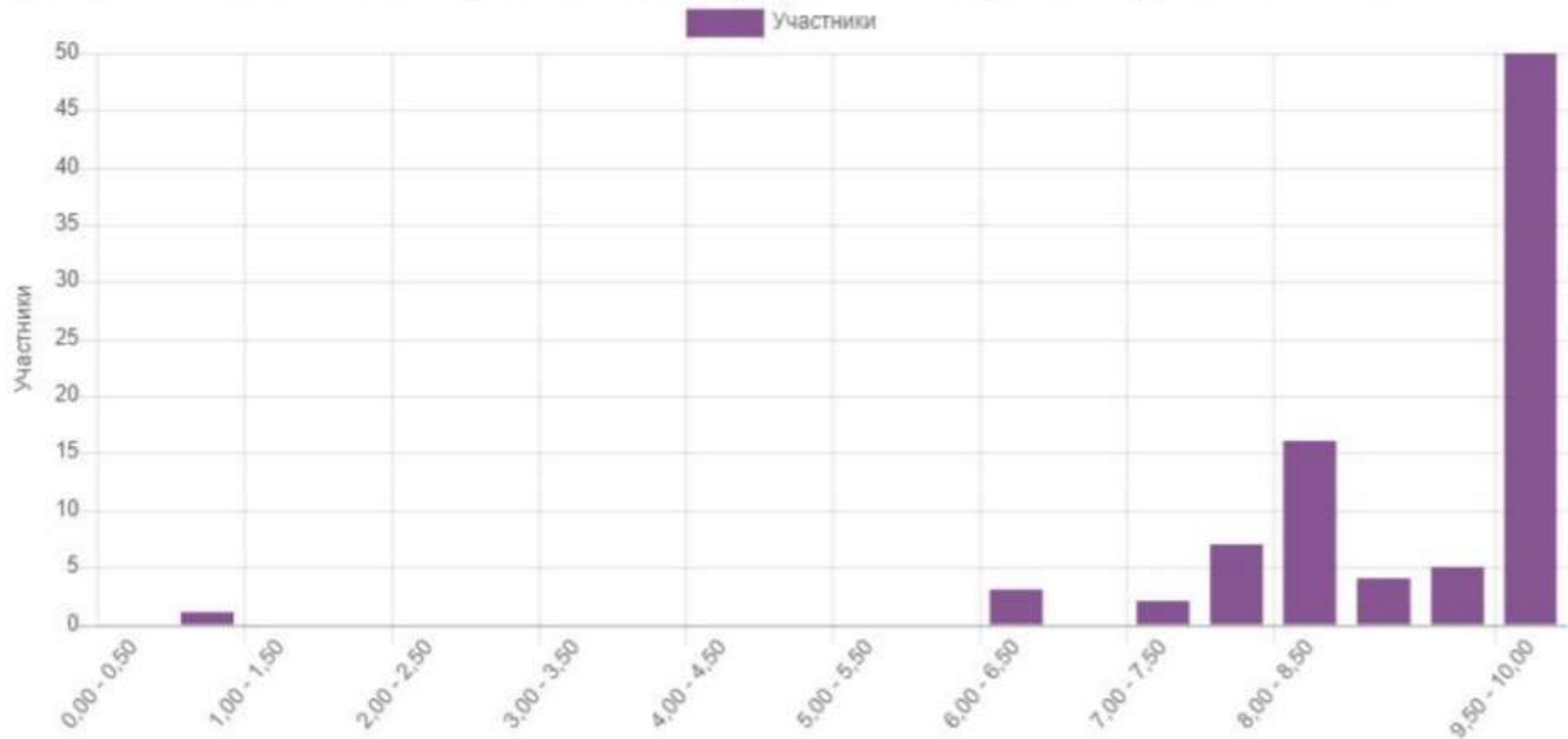
Детскую площадку решили покрыть резиновой плиткой размером $1\text{ м} \times 1\text{ м}$ каждая. Плитка продаётся упаковками по 16 штук. Какое минимальное количество упаковок плитки необходимо приобрести?

Динамику работы ученика

Состояние	Тест		Затраченное время		Оценка/10,00		В. 1		В. 2		В. 3		В. 4		В. 5	
	начат	Завершено					/2,00		/2,00		/2,00		/2,00		/2,00	
В процессе	19 March 2020 15:12	-	-	-	-		2,00		2,00		2,00		2,00		2,00	0,00
Завершенные	19 March 2020 16:55	19 March 2020 16:59	3 мин. 16 сек.		9,80		✓ 2,00		✓ 2,00		✓ 2,00		✓ 2,00		✓ 2,00	☑ 1,80
Завершенные	20 March 2020 10:11	20 March 2020 10:26	15 мин. 13 сек.		6,00		✓ 2,00		✓ 2,00		✓ 2,00		✗ 0,00		✗ 0,00	✗ 0,00

Динамика группы учеников

График количества студентов, получивших оценки в диапазонах.



Может осуществлять ручную проверку

Курс: Математика (5 класс)
Задание: Комбинаторная задача №1 ⚙
Просмотр всех ответов

1 из 26

Изменить пользователя

Создание PDF ...

Ответ
Ответы для оценки
Не оценено
Студент может править свой ответ

+
1) 14
2) 10000000000,30,1,1970,31,1999,10957,62958,
3. сумма 110 числа 23,32,22,33.

Оценка
Оценка из 5
Текущая оценка в журнале

Отзыв в виде комментария ✕

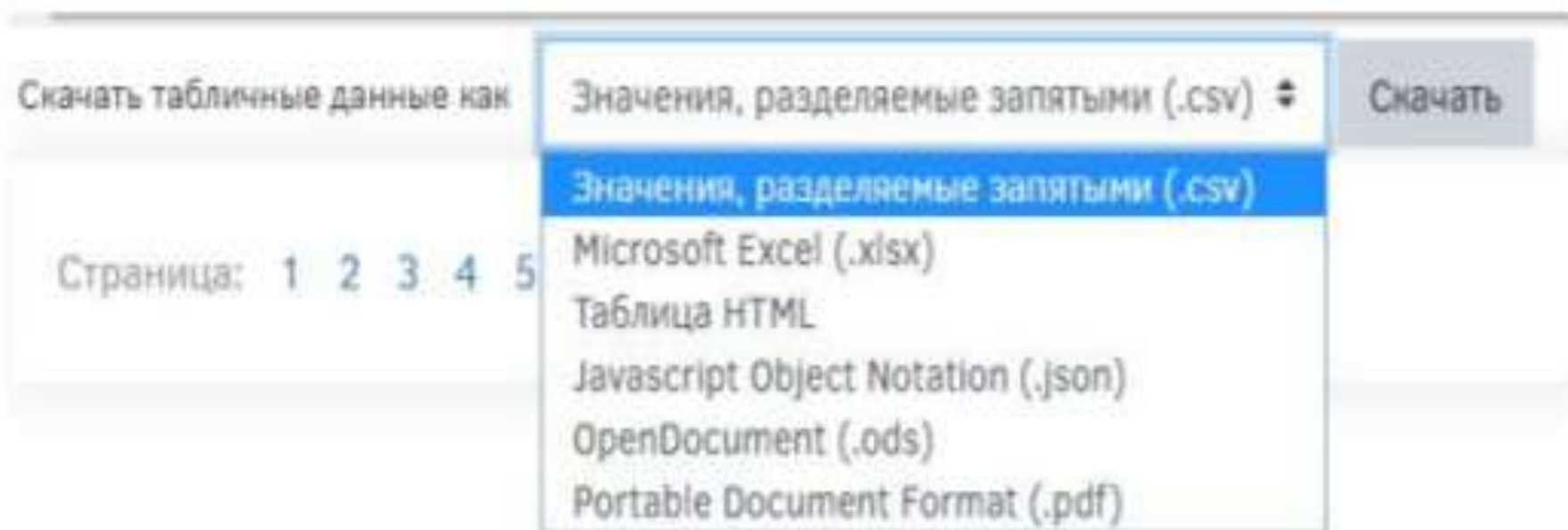
Абзац B I [списки] [ссылка] [вставка]

Сообщить студентам ⓘ

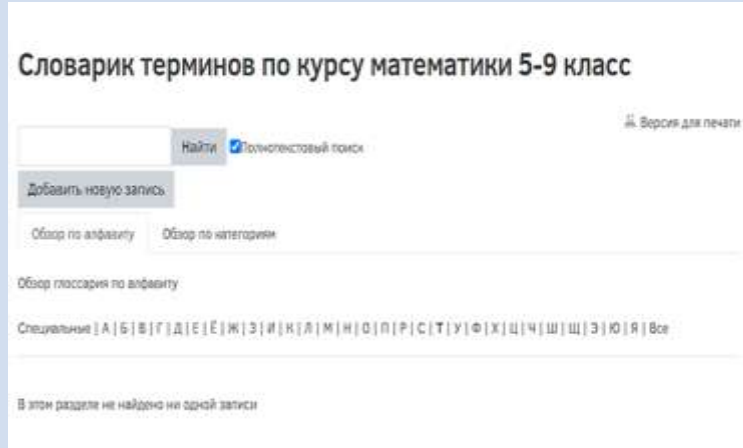
Сохранить **Сохранить и показать следующий** Очистка

Готовый отчет для заместителя директора по УВР

Журнал событий можно скачать, используя внизу страницы функцию “Скачать табличные данные как”, выбрав при этом в выпадающем меню необходимых формат:



Итоги

+	-
Весь курс в одном месте	Нужно отдельно время на создание собственного курса(качественный курс не получится быстро)
Свободное перемещение по курсу	Не каждый хорошо сделанный курс коллеги можно импортировать (нужно его согласие)
Несколько попыток в проверочных тестах и одна попытка в контрольном тесте	Бывают программные сбои (заполненный словарь терминов пуст) <div data-bbox="1783 685 2522 1128">  </div>
Разнообразие форм представления информации (словарь, развлекательные задания, видеоуроки...)	Отсутствие протокола самой контрольной работы
Удобные отчеты	