

*Районная педагогическая конференция
«Опыт реализации ФГОС:
открытость, преемственность, развитие»*

Использование Google форм в оценочной деятельности учителя начальных классов

Перевозкина Е. А.
учитель начальных классов
ГБОУ гимназии № 426
Санкт-Петербурга

12.11.2018

Возможности Google форм:

Для учителя:

- Возможность быстро создать качественное интерактивное пособие для работы на уроке и дома
- Возможность автоматизированной проверки
- Возможность автоматизированной обработки данных

Для ученика:

- Формирование информационной грамотности
- Возможность самопроверки
- Возможность улучшить результат
- Разнообразие видов деятельности

Google формы для уроков внеклассного чтения: интерактивные задания с ОТКРЫТЫМ ОТВЕТОМ

- **Понимание прочитанного, выборочное чтение:**
<https://sites.google.com/site/citaemymeste426/vneklassnoe-ctenie/rasskazy-k-g-paustovskogo-rezinovaa-lodka-soboranie-cudes-grac-v-trollejbuse-zeelvj-svet>
- **Круг чтения:** <https://sites.google.com/site/citaemymeste426/vneklassnoe-ctenie/osen-v-proizvedeniah-russkih-pisatelej>
- **Определение художественных особенностей:**
<https://sites.google.com/site/citaemymeste426/vneklassnoe-ctenie/russkie-narodnye-skazki>
- **Творческое осмысление прочитанного:**
<https://sites.google.com/site/citaemymeste426/vneklassnoe-ctenie/e-svarc-dva-brata-v-kaverin-pesocnye-casy>

Google формы для уроков внеклассного чтения: интерактивные задания в тестовой форме

- Тест по теме «Сказки народов мира»:

<https://sites.google.com/site/citaemvmeste426/vneklassnoe-ctenie/skazki-narodov-mira>

Сказки народов мира

* Обязательно

Представься: напиши свою фамилию, имя, класс *

Мой ответ: _____

Умеешь ли ты выбирать книгу? Отметь книги, в которых ты сможешь найти произведения к уроку внеклассного чтения по теме "Сказки народов мира". 3 балла



Ученик учится

- Оценивать свои читательские умения
- Выбирать книгу
- Ориентироваться в книге

Умеешь ли ты ориентироваться в книге? Отметь вопросы, на которые ты можешь ответить, рассмотрев титульный лист книги (выбери все правильные варианты ответа):

2 балла

- ☐ Какое издательство выпустило книгу?
- ☐ Сказки каких народов напечатаны в сборнике?
- ☐ На какой странице сборника будет находиться нужная тебе сказка?

Ученик учится

- Анализировать разные источники информации
- Выбирать необходимую информацию
- Делать выводы

Умеешь ли ты анализировать разные источники информации? Посмотри мультфильм и выбери сборник, в котором ты сможешь найти сказки, по мотивам которых он создан.

1 балл



☐ Вариант 1



☐ Вариант 2



Ученик учится

- Анализировать самостоятельно прочитанные произведения
- Определять урок сказки, соотносить главную мысль с пословицей
- Работать с таблицей

Умеешь ли ты определять главную мысль сказки?

3 балла

Отметь пословицу, которая выражает главную мысль сказки:

	Чудесный клад (молдавская сказка)	Добром за добро (башкирская сказка)	Гордый олень (мансийская сказка)
Где труд, там и счастье.	<input type="checkbox"/>	<input type="checkbox"/>	<input type="checkbox"/>
Большая заслуга - выручить в беде друга.	<input type="checkbox"/>	<input type="checkbox"/>	<input type="checkbox"/>
Как аукнется, так и откликнется.	<input type="checkbox"/>	<input type="checkbox"/>	<input type="checkbox"/>

Ученик учится

- Анализировать художественные особенности произведения

Умеешь ли ты определять художественные особенности сказки? Перечитай отрывок из таджикской сказки "Птица Кахна" и отметь, какое в нем встретилось средство художественной выразительности: "Птица Кахна подняла его над землей. Тогда один из слуг падишаха подскочил и схватил старика за ноги, чтобы удержать. Второй слуга увидел, что его товарищ отделяется от земли, и схватил его за ноги. Второго схватил третий, третьего — четвертый, четвертого — пятый... Так старик и четыреста слуг падишаха ухватились один за другого, поднялись за птицей Кахна под облака и цепочкой повисли в воздухе".

1 балл

- ☐ Сравнение
- ☐ Эпитет
- ☐ Гипербола
- ☐ Метафора

Ученик учится

- Проверять и оценивать свою работу
- Ставить себе учебную задачу

Сказки народов мира

Ответ записан.

ПОСМОТРЕТЬ БАЛЛЫ

[Отправить ещё один ответ](#)

✗ Умеешь ли ты ориентироваться в книге? Отметь вопросы, 0
на которые ты можешь ответить, рассмотрев титульный лист книги (выбери все правильные варианты ответа): 2

☐ Какое издательство выпустило книгу?

☒ Сказки каких народов напечатаны в сборнике? ✓

☒ На какой странице сборника будет находиться нужная тебе сказка? ✗

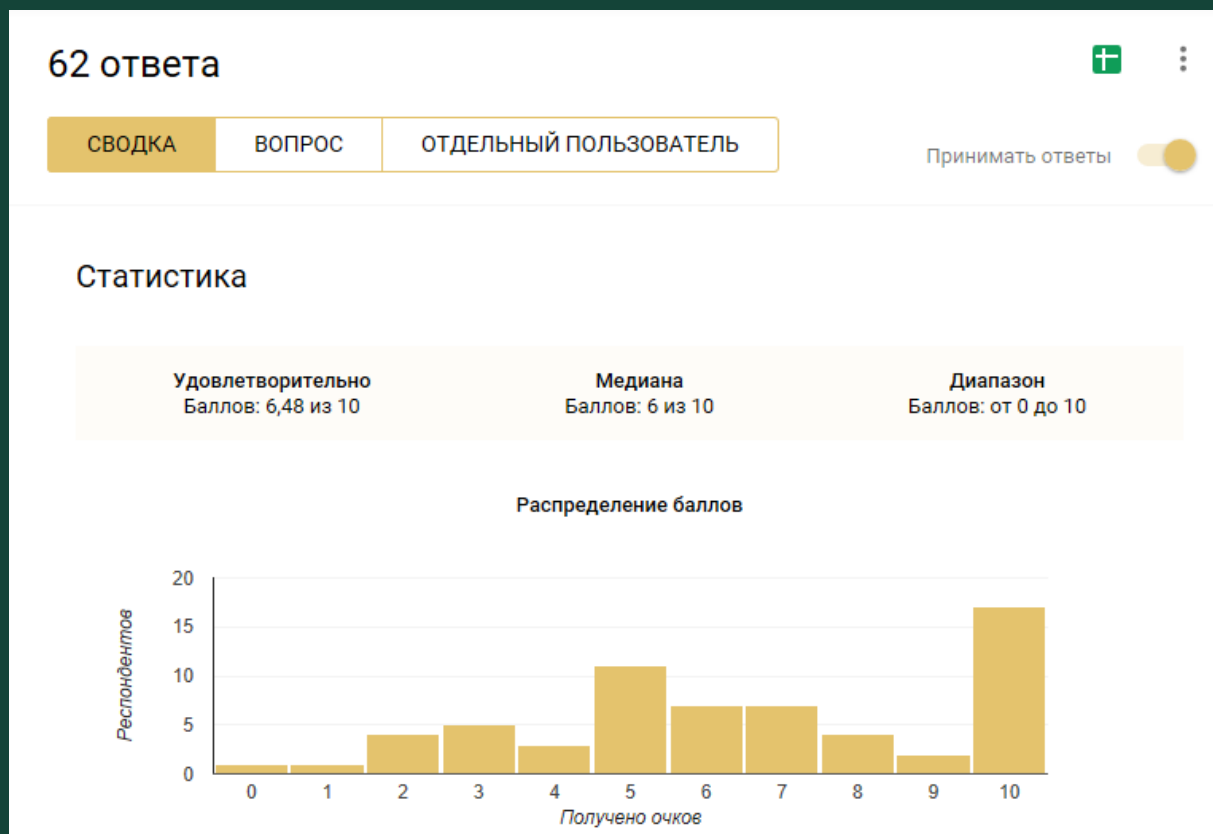
Правильный ответ

☒ Какое издательство выпустило книгу?

☒ Сказки каких народов напечатаны в сборнике?

Учитель

- Анализирует активность и успешность обучающихся



Учитель

- Выявляет затруднения класса

ВОПРОСЫ ОТВЕТЫ 62

Всего: 10

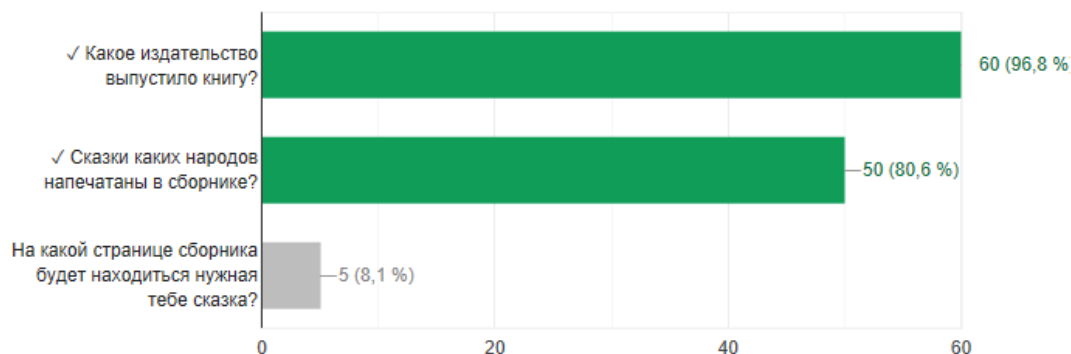
Вопросы, на которые часто даются неправильные ответы ? Правильные ответы

Умеешь ли ты выбирать книгу? Отметь книги, в которых ты сможешь найти произведения к уроку
внеклассного чтения по теме "Сказки народов мира":

25/62

Умеешь ли ты ориентироваться в книге? Отметь вопросы, на которые ты можешь ответить, рассмотрев титульный лист книги (выбери все правильные варианты ответа):

Верных ответов: 46 из 62



Учитель

- Выявляет успехи и затруднения каждого обучающегося

62 ответа

СВОДКА

ВОПРОС

ОТДЕЛЬНЫЙ ПОЛЬЗОВАТЕЛЬ

Принимать ответы

< 2 из 62 >



Баллы: 5/10



Результат опубликован 13 окт. 17:51

Сказки народов мира

✓ Умеешь ли ты ориентироваться в книге? Отметь вопросы, на которые ты можешь ответить, рассмотрев титульный лист книги (выбери все правильные варианты ответа):

☒ Какое издательство выпустило книгу?



☒ Сказки каких народов напечатаны в сборнике?



☐ На какой странице сборника будет находиться нужная тебе сказка?

ию, имя, класс *

/ 0

Учитель


- Осуществляет «обратную связь»

The screenshot shows a mobile application interface. In the foreground, a white modal dialog box with a yellow header titled "Отзыв" (Review) is displayed. Inside the dialog, there is a text input field with the placeholder "Напишите сообщение" (Write a message). Below the input field, there are two icons: a link icon and a video icon. At the bottom right of the dialog, there are two buttons: "ОТМЕНА" (Cancel) and "СОХРАНИТЬ" (Save). In the background, a list of tasks is visible. The first task is "Ум на ли" (Smart on li) with a green checkmark. The second task is "Сказки каких народов напечатаны в сборнике?" (Fairy tales of which peoples are printed in the collection?) with a green checkmark. The third task is "На какой странице сборника будет находиться нужная тебе сказка?" (On which page of the collection will the fairy tale you need be found?) with an unchecked checkbox. At the bottom of the background interface, there is a text field labeled "Добавить личный комментарий" (Add personal comment).

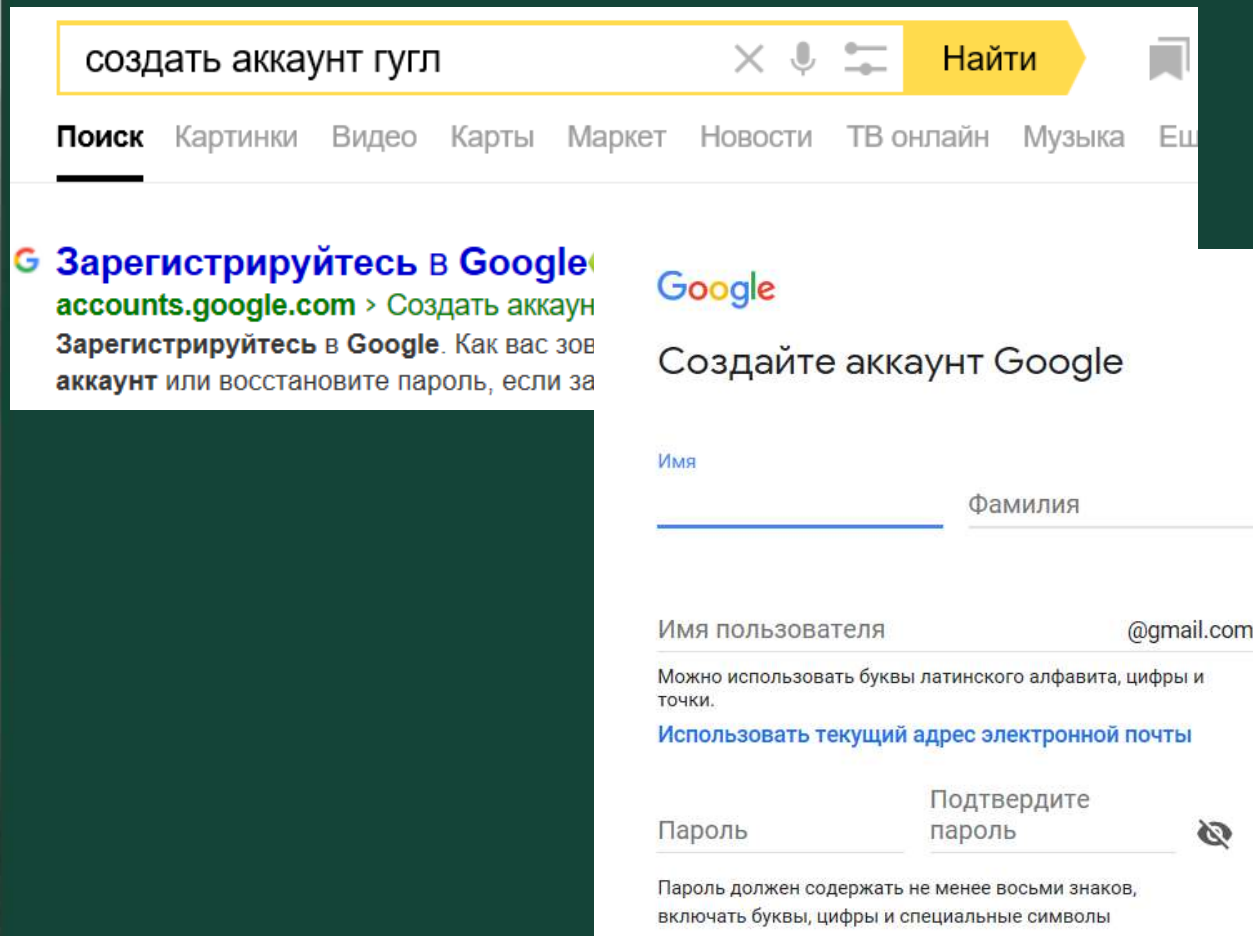
Учитель

- Анализирует прогресс ученика
- Оценивает
- Планирует работу по преодолению затруднений

Отметка времени	Баллы	Представь и напиши себе	Умеешь ли ты выбирать	Умеешь ли ты ориентир	Умеешь ли ты анализир	Умеешь ли ты определя	Умеешь ли ты определя	Умеешь
13.10.2018 17:51:42	5 / 10	Савинов	Вариант 2	Какое издательство вып	Вариант 1	Чудесный клад (молдав	Добром за добро (башк	Горды
14.10.2018 12:20:23	8 / 10	Савинов	Вариант 2, Вариант 3, В	Какое издательство вып	Вариант 1	Чудесный клад (молдав	Добром за добро (башк	Горды
14.10.2018 12:41:52	8 / 10	Савинов	Вариант 2, Вариант 4	Какое издательство вып	Вариант 1	Чудесный клад (молдав	Гордый олень (мансийс	Добро
14.10.2018 17:25:46	8 / 10	Савинов	Вариант 1, Вариант 2, В	Какое издательство вып	Вариант 1	Чудесный клад (молдав	Гордый олень (мансийс	Добро
14.10.2018 17:29:15	8 / 10	Савинов	Вариант 2, Вариант 3, В	Какое издательство вып	Вариант 1	Чудесный клад (молдав	Гордый олень (мансийс	Добро
14.10.2018 17:44:13	5 / 10	Савинов	Вариант 2	Какое издательство вып	Вариант 1	Чудесный клад (молдав	Добром за добро (башк	Горды
14.10.2018 19:19:56	4 / 10	Савинов	Вариант 2, Вариант 4, В	Какое издательство вып	Вариант 1	Чудесный клад (молдав	Гордый олень (мансийская ска	
14.10.2018 19:22:40	10 / 10	Савинов	Вариант 2, Вариант 3, В	Какое издательство вып	Вариант 1	Чудесный клад (молдав	Гордый олень (мансийс	Добро
14.10.2018 20:26:58	8 / 10	Савинов	Вариант 2, Вариант 3, В	Какое издательство вып	Вариант 1	Чудесный клад (молдавская сказка)		Добро
14.10.2018 20:30:52	10 / 10	Савинов	Вариант 2, Вариант 3, В	Какое издательство вып	Вариант 1	Чудесный клад (молдав	Гордый олень (мансийс	Добро
14.10.2018 20:35:04	6 / 10	Савинов	Вариант 2, Вариант 3, В	Какое издательство вып	Вариант 1	Чудесный клад (молдав	Добром за добро (башк	Горды
15.10.2018 19:28:42	3 / 10	Савинов	Вариант 1, Вариант 2, В	Какое издательство вып	Вариант 1	Чудесный клад (молдав	Добром за добро (башк	Горды
15.10.2018 20:29:08	7 / 10	Савинов	Вариант 2	Какое издательство вып	Вариант 1	Чудесный клад (молдав	Гордый олень (мансийс	Добро
15.10.2018 20:44:50	7 / 10	Савинов	Вариант 2, Вариант 4	Какое издательство вып	Вариант 1	Чудесный клад (молдав	Гордый олень (мансийс	Добро
16.10.2018 17:13:47	5 / 10	Савинов	Вариант 2	Какое издательство вып	Вариант 1	Гордый олень (мансийс	Чудесный клад (молдав	Добро
16.10.2018 17:25:42	10 / 10	Савинов	Вариант 2, Вариант 3, В	Какое издательство вып	Вариант 1	Чудесный клад (молдав	Гордый олень (мансийс	Добро
16.10.2018 18:22:16	2 / 10	Савинов	Вариант 2	Какое издательство вып	Вариант 1	Гордый олень (мансийс	Добром за добро (башк	Чудес
16.10.2018 18:30:19	10 / 10	Савинов	Вариант 2, Вариант 3, В	Какое издательство вып	Вариант 1	Чудесный клад (молдав	Гордый олень (мансийс	Добро
16.10.2018 19:26:55	9 / 10	Савинов	Вариант 2, Вариант 3, В	Какое издательство вып	Вариант 1	Чудесный клад (молдав	Гордый олень (мансийс	Добро
16.10.2018 19:29:13	10 / 10	Савинов	Вариант 2, Вариант 3, В	Какое издательство вып	Вариант 1	Чудесный клад (молдав	Гордый олень (мансийс	Добро



Создание Google формы: с чего начать



создать аккаунт гугл

Поиск Картинки Видео Карты Маркет Новости ТВ онлайн Музыка Ещё

Зарегистрируйтесь в Google
accounts.google.com > Создать аккаунт

Зарегистрируйтесь в Google. Как вас зовут? Введите имя и фамилию, чтобы мы могли связаться с вами, если понадобится. Или используйте текущий адрес электронной почты.

Имя пользователя @gmail.com

Имя Фамилия

Пароль Подтвердите пароль

Пароль должен содержать не менее восьми знаков, включать буквы, цифры и специальные символы.

Использовать текущий адрес электронной почты

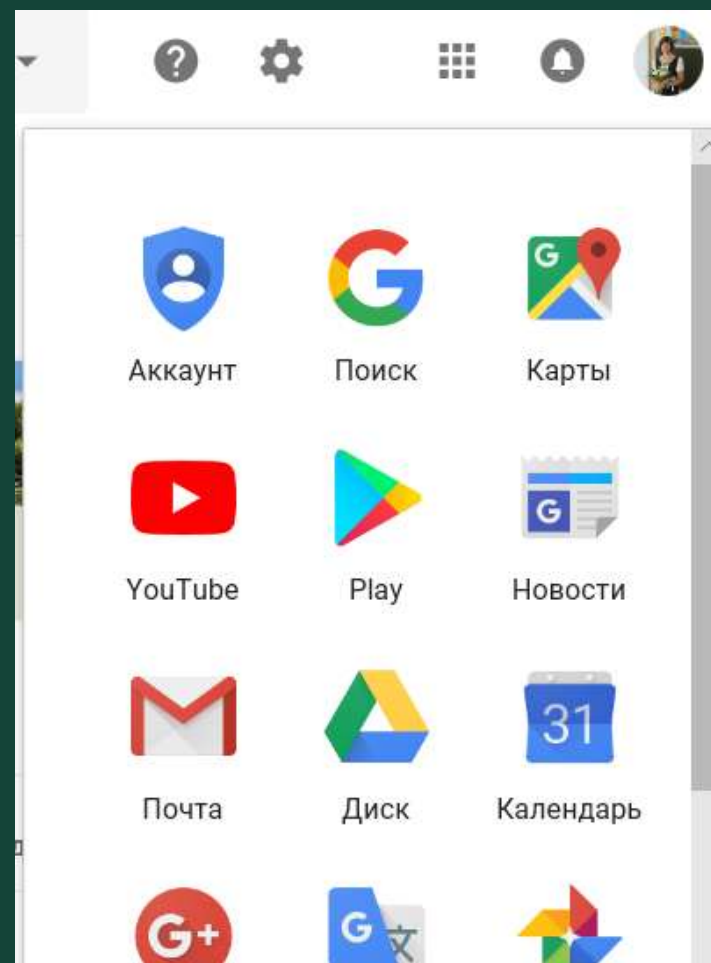
Можно использовать буквы латинского алфавита, цифры и точки.



Один аккаунт – для всех сервисов Google.

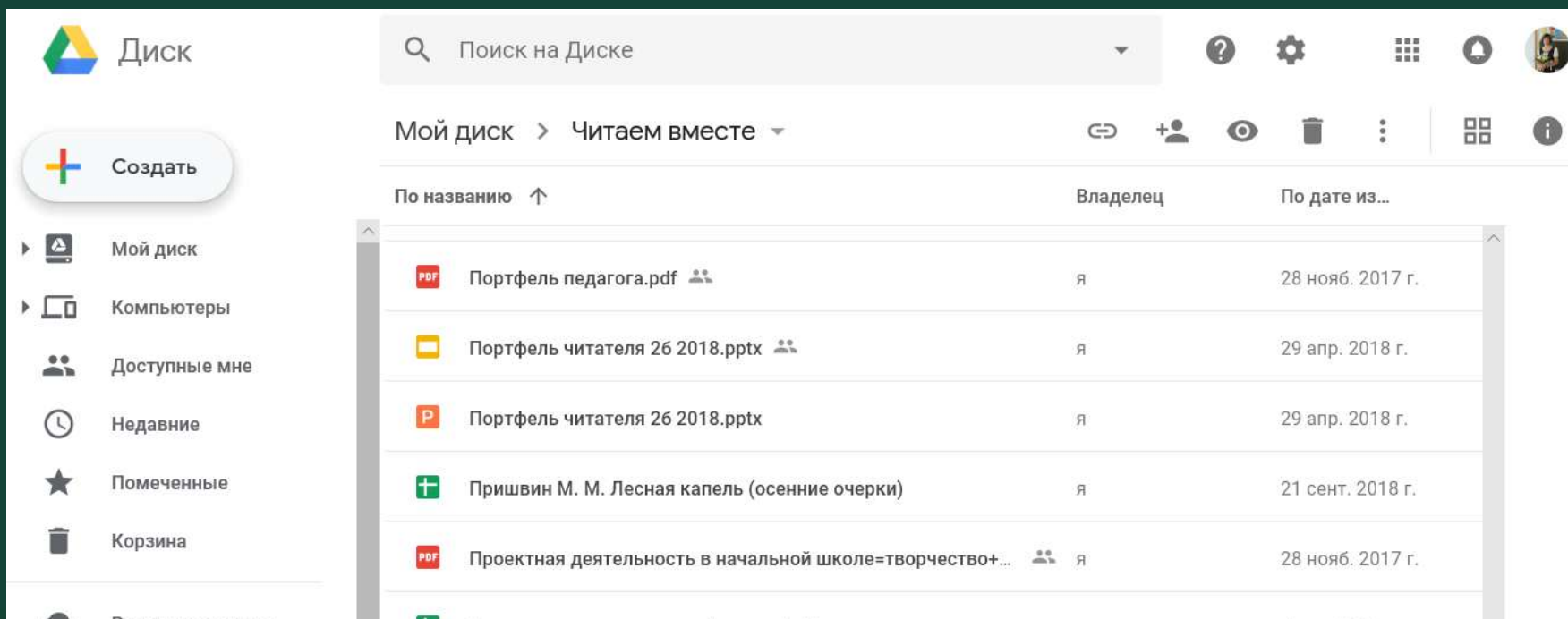
Создание Google формы

Создав аккаунт, Вы получите доступ к сервисам Google, в том числе к диску, на котором вы сможете создавать и хранить файлы, в том числе Google формы



Создание Google формы

Открыв диск, Вы выбираете команду
«Создать»

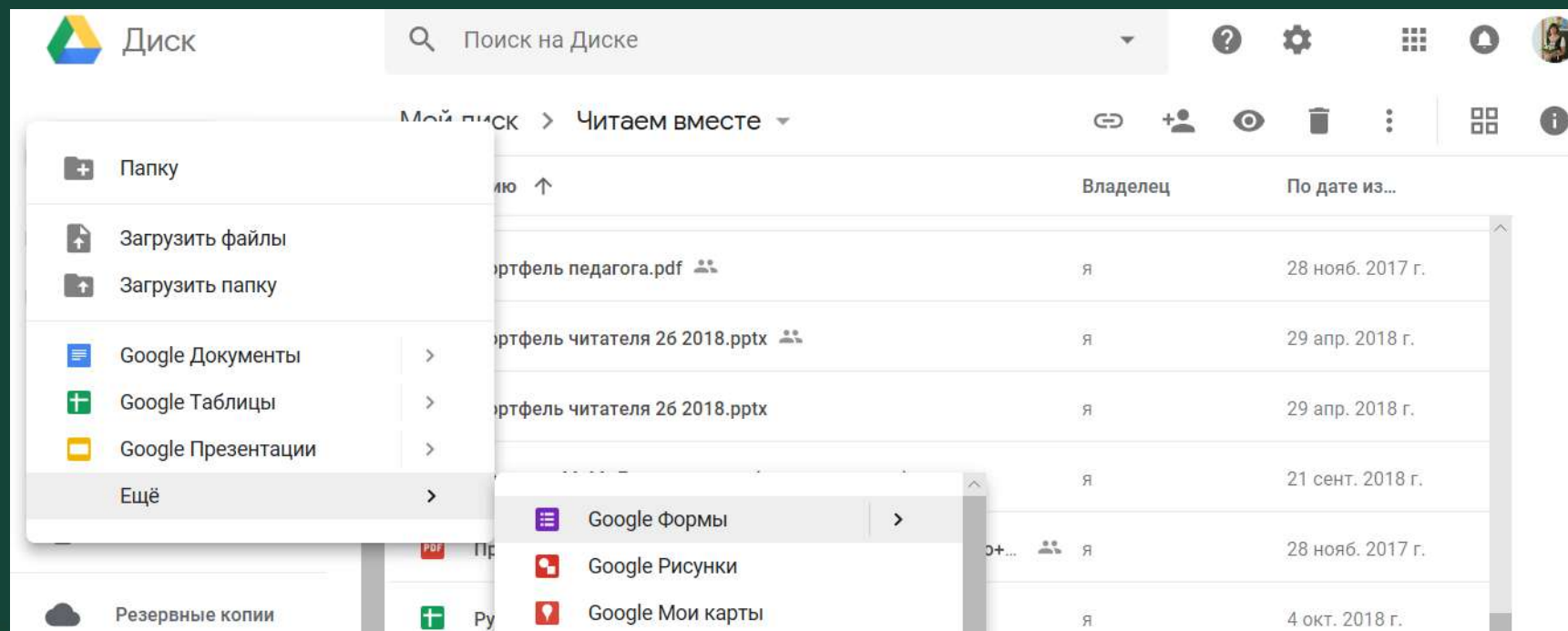


The screenshot displays the Google Drive web interface. On the left sidebar, the 'Создать' (Create) button is highlighted. The main area shows a list of files under the 'Мой диск' (My Drive) view. The files are sorted by name, and the columns 'Владелец' (Owner) and 'По дате из...' (By date of...) are visible.

Иконка	Название файла	Владелец	По дате из...
PDF	Портфель педагога.pdf	я	28 нояб. 2017 г.
PPTX	Портфель читателя 26 2018.pptx	я	29 апр. 2018 г.
PPTX	Портфель читателя 26 2018.pptx	я	29 апр. 2018 г.
DOCX	Пришвин М. М. Лесная капель (осенние очерки)	я	21 сент. 2018 г.
PDF	Проектная деятельность в начальной школе=творчество+	я	28 нояб. 2017 г.

Создание Google формы

В выпадающем меню выбираем команду «Ещё», далее - «Google формы»

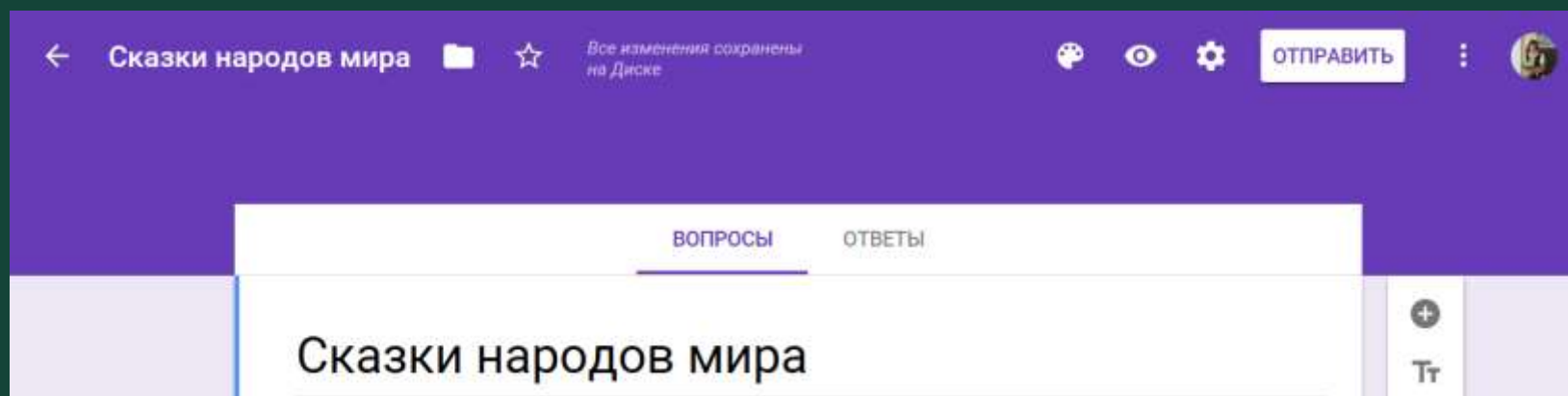


Создание Google формы

Форма создана, переименуйте её, заменив слова «Новая форма» на необходимый Вам заголовок

The screenshot shows the Google Forms editor interface. At the top, there is a purple header bar with a back arrow, the text 'Новая форма', and icons for themes, preview, settings, and a 'ОТПРАВИТЬ' (SEND) button. Below the header, there are two tabs: 'ВОПРОСЫ' (QUESTIONS) and 'ОТВЕТЫ' (ANSWERS). The main content area displays 'Новая форма' as the title and 'Описание' (Description) as a placeholder. At the bottom, a question is being created with the text 'Вопрос без заголовка' (Question without title) and a radio button option labeled 'Один из списка' (One of the list). A right-hand sidebar contains icons for adding questions, text, and images.

Создание заданий с ОТКРЫТЫМ ОТВЕТОМ



Создание заданий с ОТКРЫТЫМ ОТВЕТОМ

В строке вопроса введите текст вопроса

Сказки народов мира

Описание

Представься: напиши свою
фамилию, имя, класс



Один из списка



Вариант 1



Добавить вариант или [ДОБАВИТЬ ВАРИАНТ "ДРУГОЕ"](#)

Создание заданий с ОТКРЫТЫМ ОТВЕТОМ

В правом столбце выбираете форму, в которой ученик будет давать ответ (текст – строка или абзац)

The screenshot displays a quiz creation interface. At the top, there are two tabs: "ВОПРОСЫ" (Questions) and "ОТВЕТЫ" (Answers). The "ВОПРОСЫ" tab is active. The main content area shows a question titled "Сказки народов мира" (Fairy tales of the world) with a description "Описание". Below the question, there is a text input field with the prompt "Представься: напиши свою фамилию, имя, класс" (Introduce yourself: write your surname, name, class). To the right of the input field, there is a menu icon (three dots) and a small image icon. Below the input field, there are two radio button options: "Вариант 1" (Option 1) and "Добавить вариант или ДОБАВИТЬ ВАРИАНТ 'ДРУГОЕ'" (Add option or ADD OPTION 'OTHER'). To the right of the question, there is a list of answer types under the "ОТВЕТЫ" tab. The list includes: "Текст (строка)" (Text (line)), "Текст (абзац)" (Text (paragraph)), "Один из списка" (One from the list), "Несколько из списка" (Several from the list), "Раскрывающийся список" (Dropdown list), "Загрузка файлов" (File upload), and "Шкала" (Scale).

ВОПРОСЫ ОТВЕТЫ

Сказки народов мира

Описание

Представься: напиши свою фамилию, имя, класс

☐ Вариант 1

☐ Добавить вариант или [ДОБАВИТЬ ВАРИАНТ "ДРУГОЕ"](#)

Текст (строка)

Текст (абзац)

☐ Один из списка

☒ Несколько из списка

☐ Раскрывающийся список

☐ Загрузка файлов

☐ Шкала

Создание заданий с ОТКРЫТЫМ ОТВЕТОМ

Если вопрос является обязательным, нужно активировать кнопку внизу справа от вопроса

The screenshot shows a web interface for creating questions. At the top, there are two tabs: 'ВОПРОСЫ' (Questions) and 'ОТВЕТЫ' (Answers). The 'ВОПРОСЫ' tab is active. Below the tabs, the title of the question is 'Сказки народов мира'. Underneath the title is a section labeled 'Описание' (Description). Below the description is a text input field with the placeholder text 'Представься: напиши свою фамилию, имя, класс'. To the right of the input field is a dropdown menu currently set to 'Текст (строка)'. Below the input field is a section labeled 'Краткий ответ' (Short answer). At the bottom right of the interface, there is a toggle switch for 'Обязательный вопрос' (Mandatory question), which is currently turned on, and a three-dot menu icon.

ВОПРОСЫ ОТВЕТЫ

Сказки народов мира

Описание

Представься: напиши свою фамилию, имя, класс

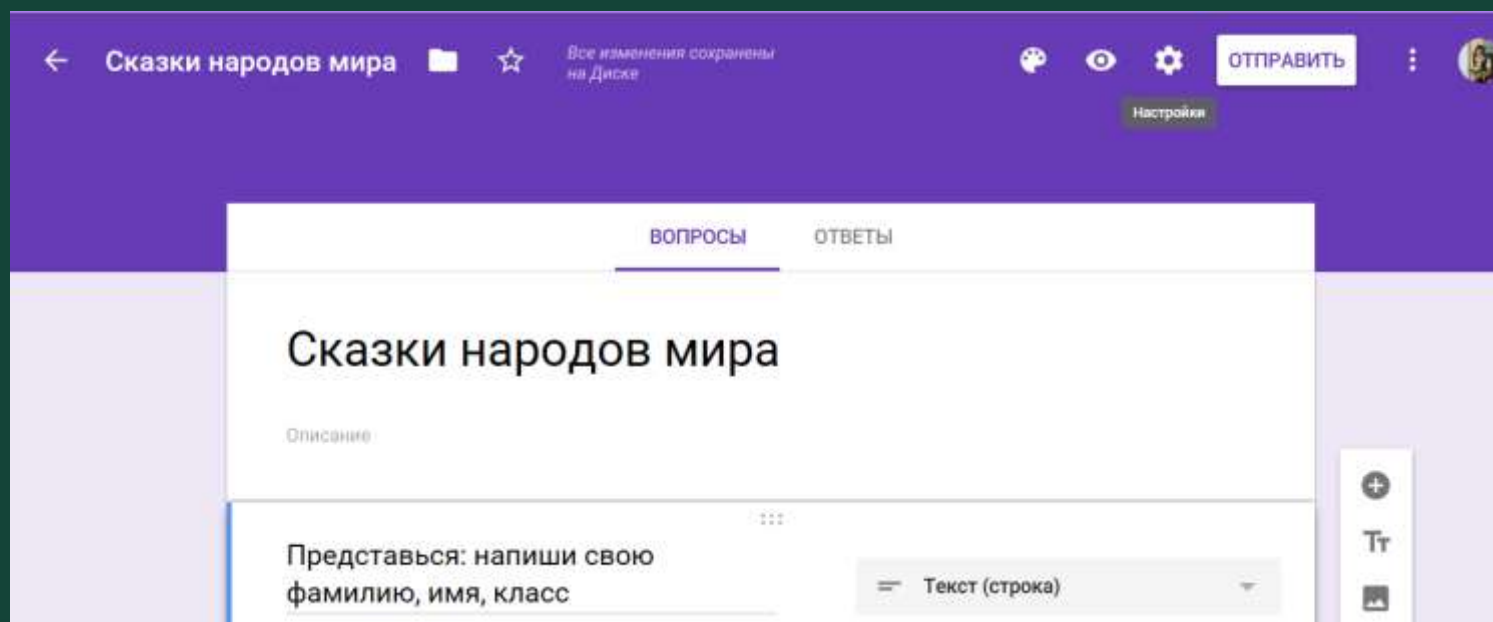
Краткий ответ

Текст (строка)

Обязательный вопрос ☒

Создание теста

Чтобы создать тест с возможностью автоматической проверки и самопроверки:
а). Войдите в меню «Настройки»



Создание теста

б). Выберите вкладку «Тесты»

× **Настройки** СОХРАНИТЬ

ОБЩИЕ

ПРЕЗЕНТАЦИЯ

ТЕСТЫ

☐ Собирать адреса электронной почты

☐ Отправлять респондентам копии их ответов ?

Требуется вход в аккаунт:

☐ Отправлять форму не более одного раза

Создание теста

в). Активируйте необходимые Вам функции

☒ Тест
Назначать количество баллов за ответы и включить автоматическое оценивание.

Параметры теста

Показать оценку:

- ☒ Сразу после отправки формы
- ☐ После ручной проверки
Включает сбор адресов электронной почты

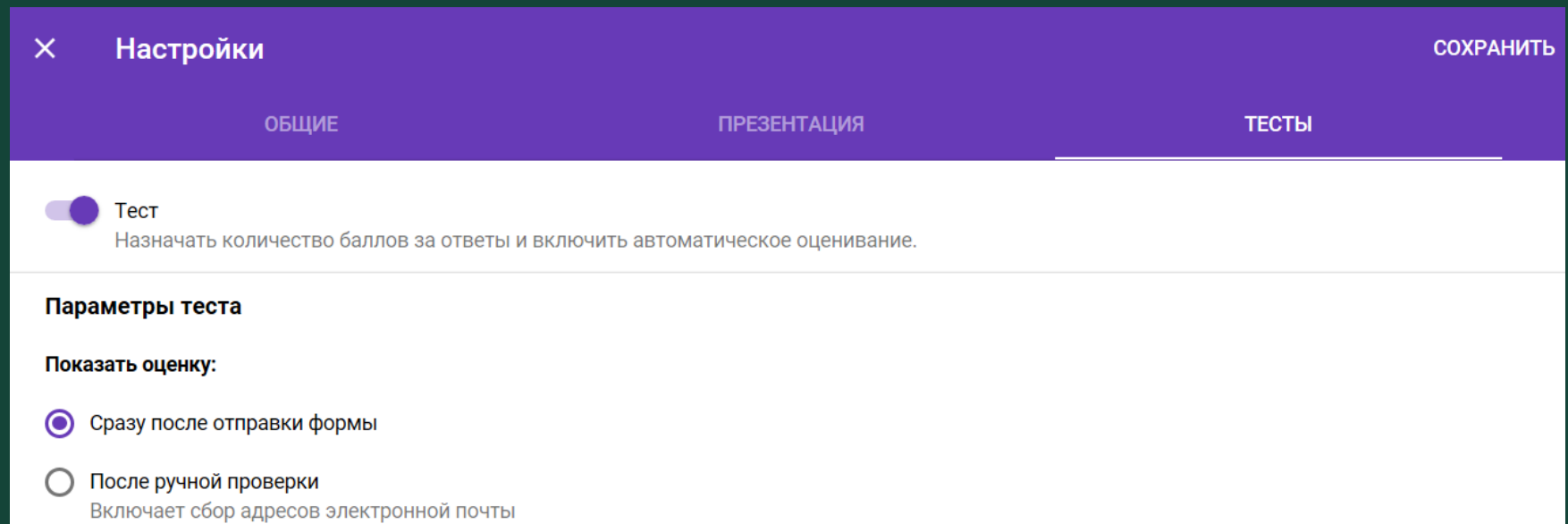
Видно пользователю:

- ☒ Незачтенные ответы ?
- ☒ Правильные ответы ?
- ☒ Баллы за ответы ?

Создание теста

г). Сохраните изменения

Google форма готова к работе в режиме теста



The screenshot shows the 'Настройки' (Settings) interface for a Google Form, specifically the 'ТЕСТЫ' (Tests) tab. The interface has a purple header bar with a close button (X), the title 'Настройки', and a 'СОХРАНИТЬ' (Save) button. Below the header, there are three tabs: 'ОБЩИЕ' (General), 'ПРЕЗЕНТАЦИЯ' (Presentation), and 'ТЕСТЫ' (Tests), with the last one being active. The 'Тест' (Test) toggle switch is turned on. Below this, the 'Параметры теста' (Test parameters) section is visible, showing the 'Показать оценку:' (Show score:) options. The first option, 'Сразу после отправки формы' (Immediately after submitting the form), is selected with a radio button. The second option, 'После ручной проверки' (After manual review), is unselected and includes a sub-note: 'Включает сбор адресов электронной почты' (Includes collection of email addresses).

× Настройки СОХРАНИТЬ

ОБЩИЕ ПРЕЗЕНТАЦИЯ **ТЕСТЫ**

☒ Тест
Назначать количество баллов за ответы и включить автоматическое оценивание.

Параметры теста

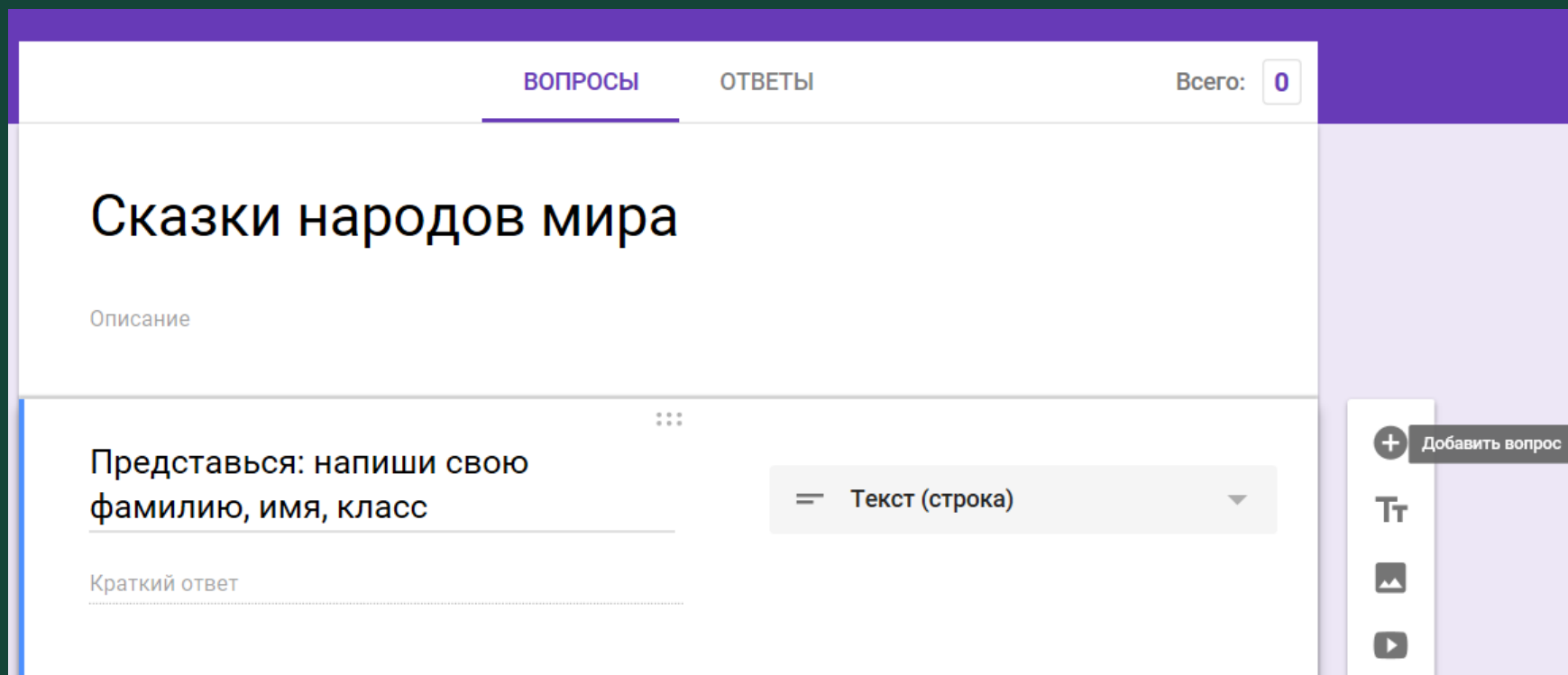
Показать оценку:

☒ Сразу после отправки формы

☐ После ручной проверки
Включает сбор адресов электронной почты

Как добавить новый вопрос?

В поле справа нажмите на «+»



The screenshot shows a quiz interface with a purple header. The header contains two tabs: 'ВОПРОСЫ' (Questions) and 'ОТВЕТЫ' (Answers). To the right of the tabs is a counter 'Всего: 0'. The main content area has a title 'Сказки народов мира' (Folk tales of the world) and a subtitle 'Описание'. Below the title is a text input field with the prompt 'Представься: напиши свою фамилию, имя, класс'. To the right of the input field is a dropdown menu with the text 'Текст (строка)'. At the bottom of the input field is a label 'Краткий ответ'. On the right side of the interface is a vertical sidebar with a purple background. The sidebar contains a '+' button with the text 'Добавить вопрос' (Add question), a 'Tt' icon, a mountain icon, and a play button icon.

ВОПРОСЫ ОТВЕТЫ Всего: 0

Сказки народов мира

Описание

Представься: напиши свою фамилию, имя, класс

Краткий ответ

Текст (строка)

+ Добавить вопрос

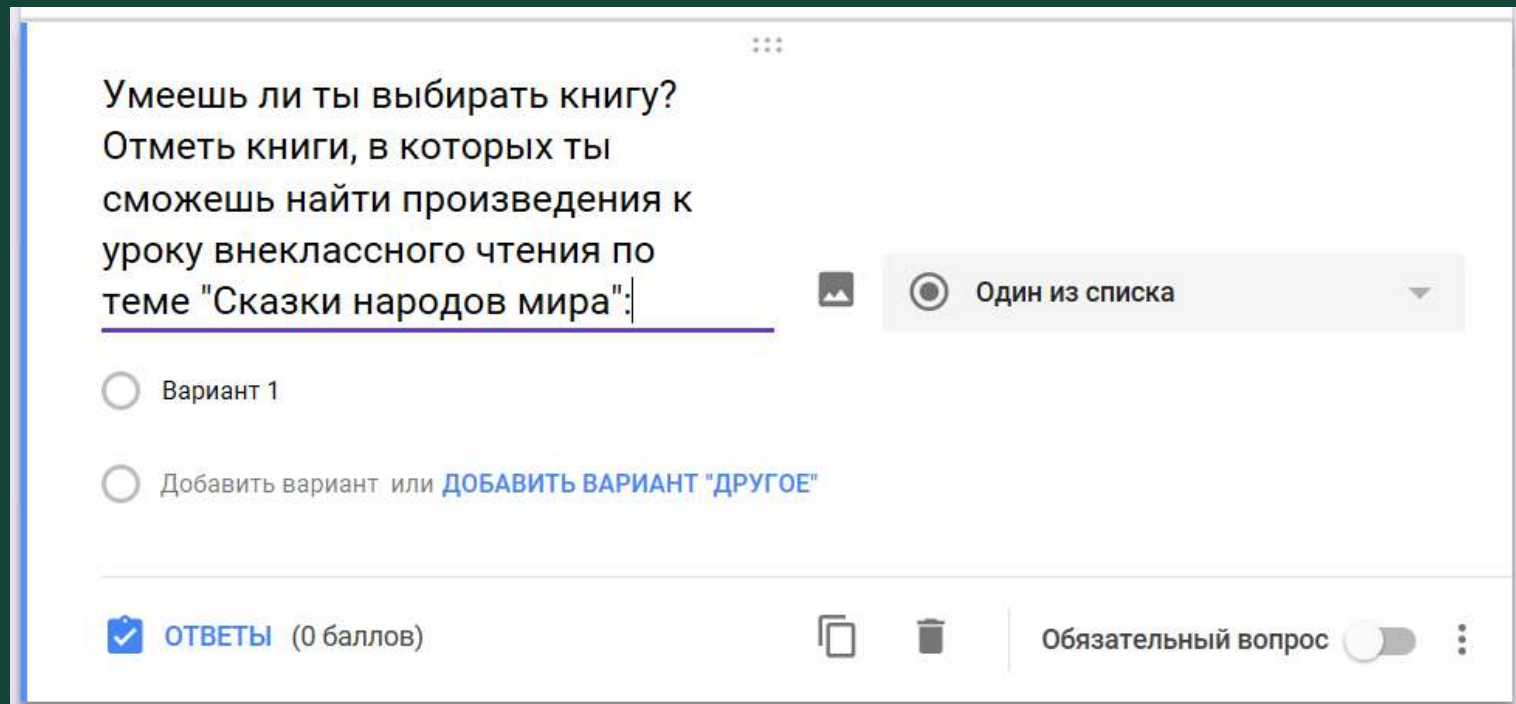
Tt

Mountain icon



Play button icon

Как создать вопрос с одним ответом?

В выпадающем меню выбирайте строку «Один из списка»







Умеешь ли ты выбирать книгу?
Отметь книги, в которых ты сможешь найти произведения к уроку внеклассного чтения по теме "Сказки народов мира":

  Один из списка

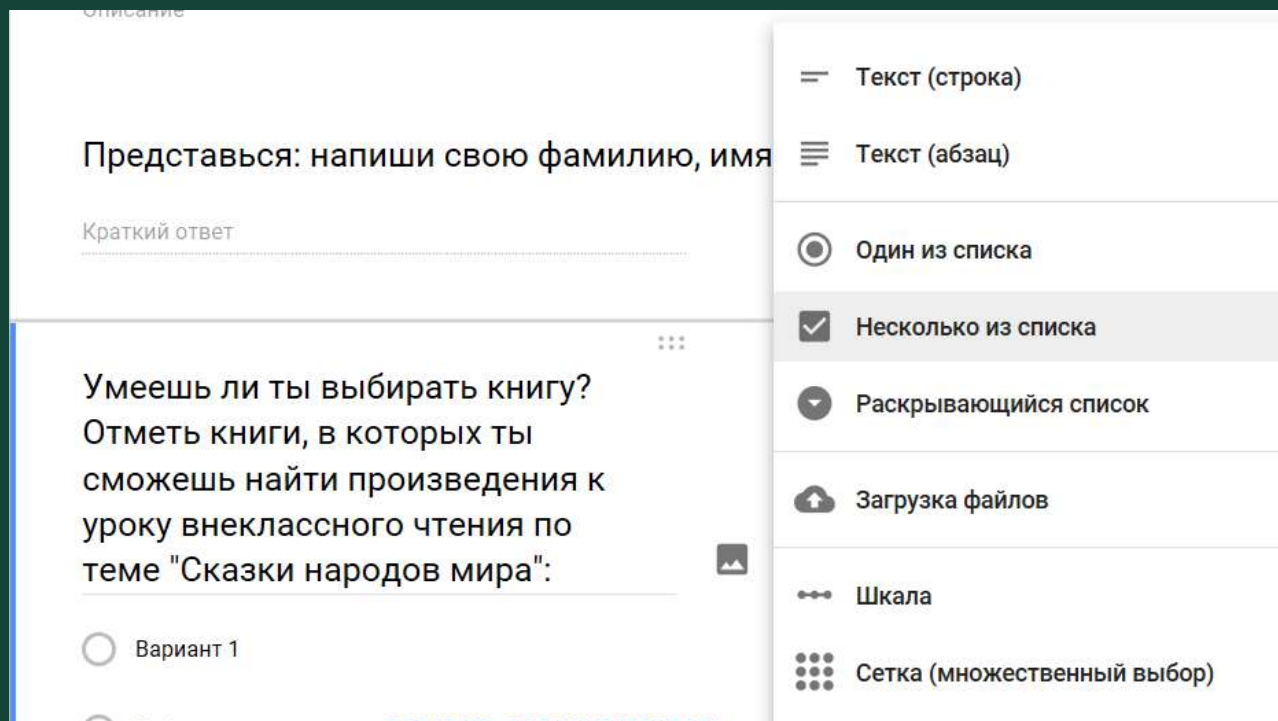
☐ Вариант 1

☐ Добавить вариант или [ДОБАВИТЬ ВАРИАНТ "ДРУГОЕ"](#)

 **ОТВЕТЫ** (0 баллов)   Обязательный вопрос ☐ 

Как создать вопрос с несколькими ответами?

В выпадающем меню выбирайте строку «Несколько из списка»



Описание

Представься: напиши свою фамилию, имя

Краткий ответ

Умеешь ли ты выбирать книгу?
Отметь книги, в которых ты сможешь найти произведения к уроку внеклассного чтения по теме "Сказки народов мира":

☐ Вариант 1

- Текст (строка)
- Текст (абзац)
- ☐ Один из списка
- ☒ Несколько из списка
- ☐ Раскрывающийся список
- ☐ Загрузка файлов
- Шкала
- Сетка (множественный выбор)

Как добавить изображение?

Нажмите на иконку справа от вопроса или от варианта ответа

Умеешь ли ты выбирать книгу?
Отметь книги, в которых ты
сможешь найти произведения к
уроку внеклассного чтения по
теме "Сказки народов мира":



Несколько из списка

☐

Вариант 1

☐

Добавить вариант или [ДОБАВИТЬ ВАРИАНТ "ДРУГОЕ"](#)

Добавить изображение

Как добавить изображение?

Выберите изображение для загрузки

Вставка изображения

Загрузка

Сделать снимок

Вставить URL

Мои альбомы

Ещё ▾

Выберите изображение для загрузки

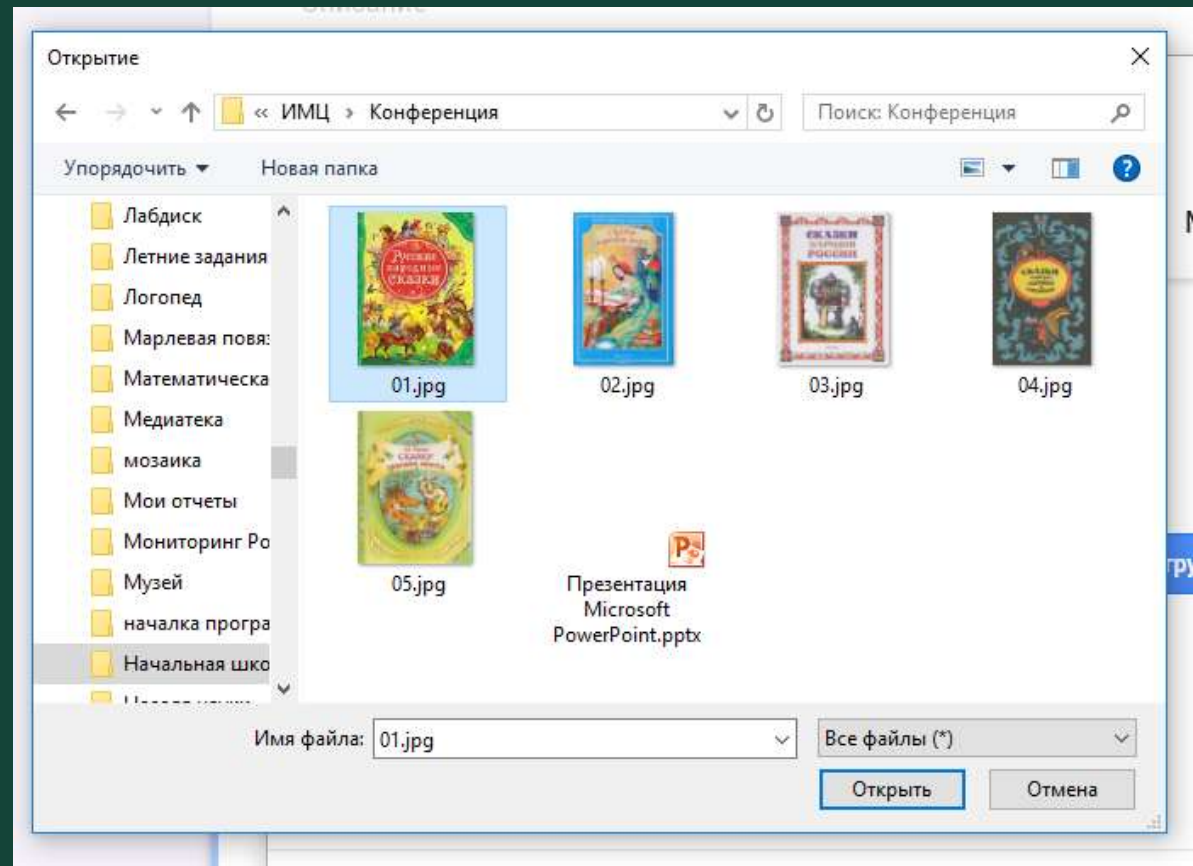
Выбрать

Отмена

Выбирайте только те изображения, право на использование которых у вас есть.

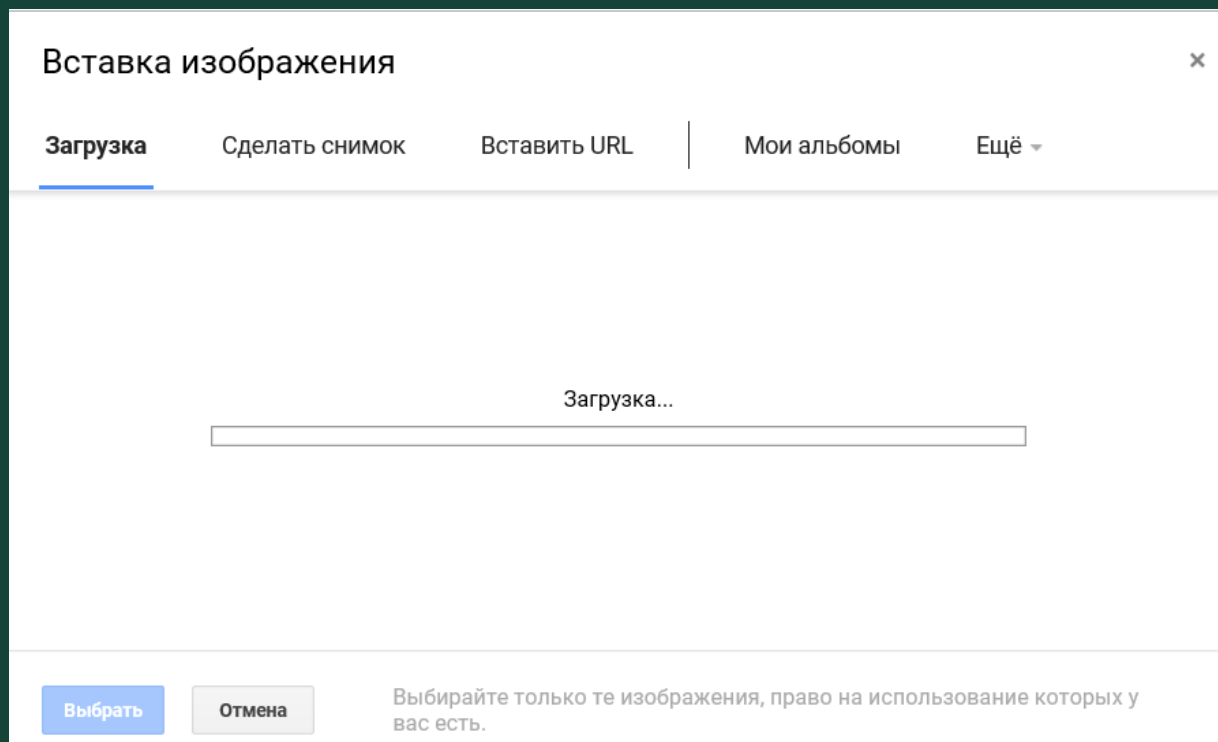
Как добавить изображение?

Выберите
файл на
компьютере



Как добавить изображение?

Подождите,
пока идет
загрузка



Как добавить изображение?

Изображение добавлено

Умеешь ли ты выбирать книгу?
Отметь книги, в которых ты
сможешь найти произведения к
уроку внеклассного чтения по
теме "Сказки народов мира":

☒ Несколько из списка

☐ Вариант 1




☐ Добавить вариант или [ДОБАВИТЬ ВАРИАНТ "ДРУГОЕ"](#)

Как настроить проверку и оценку?

Нажмите на кнопку «Ответы» под вопросом

☐ **Вариант 5** ✕

 ✕

☐ Добавить вариант или **ДОБАВИТЬ ВАРИАНТ "ДРУГОЕ"**

☒ **ОТВЕТЫ** (0 баллов) 📄 🗑️ Обязательный вопрос ☐ ⋮

Ответы и баллы

Как настроить проверку и оценку?

Поставьте «галочки» возле правильных
ОТВЕТОВ

Вариант 1

☐

Вариант 2



Как настроить проверку и оценку?

В строке справа от вопроса замените цифру «0» на необходимое количество баллов

☒ Выберите верные варианты:

Умеешь ли ты выбирать книгу? Отметь книги, в которых ты сможешь найти произведения к уроку внеклассного чтения по теме "Сказки народов мира":

3 балл.

Вариант 1



Вариант 2



Как настроить проверку и оценку?

Проверка и оценка настроены



Выберите верные варианты:

Умешь ли ты ориентироваться в книге? Отметь вопросы, на которые ты можешь ответить, рассмотрев титульный лист книги (выбери все правильные варианты ответа):

2

балл.



Какое издательство выпустило книгу?



Сказки каких народов напечатаны в сборнике?



На какой странице сборника будет находиться нужная тебе сказка?



ДОБАВИТЬ ПОЯСНЕНИЕ

Как добавить видео?

Выберите команду «Добавить видео»

Умеешь ли ты анализировать разные источники информации? Посмотри мультфильм и выбери сборник, в котором ты сможешь найти сказки, по мотивам которых он создан.

☐ Вариант 1

☐ Добавить вариант или [ДОБАВИТЬ ВАРИАНТ "ДРУГОЕ"](#)

☒ Один из списка



Добавить видео




Как добавить видео?


Первый способ: найдите необходимый файл
по названию

Выбрать видео

Поиск видео

URL





Поиск

Чтобы найти видеоролики, введите запрос в расположенное выше поле.


Как добавить видео?


Выберите нужный файл из предложенных


Выбрать видео

Поиск видео

URL








Советские мультки - Золотая антилопа

Советский мультфильм для детей. Золотая антилопа. Хочешь узнать об этом мультике больше? Посмотри полное описание! Золотая коллекция мультфильмов - это отобранная

30 мин. - 12 мая 2012 г.

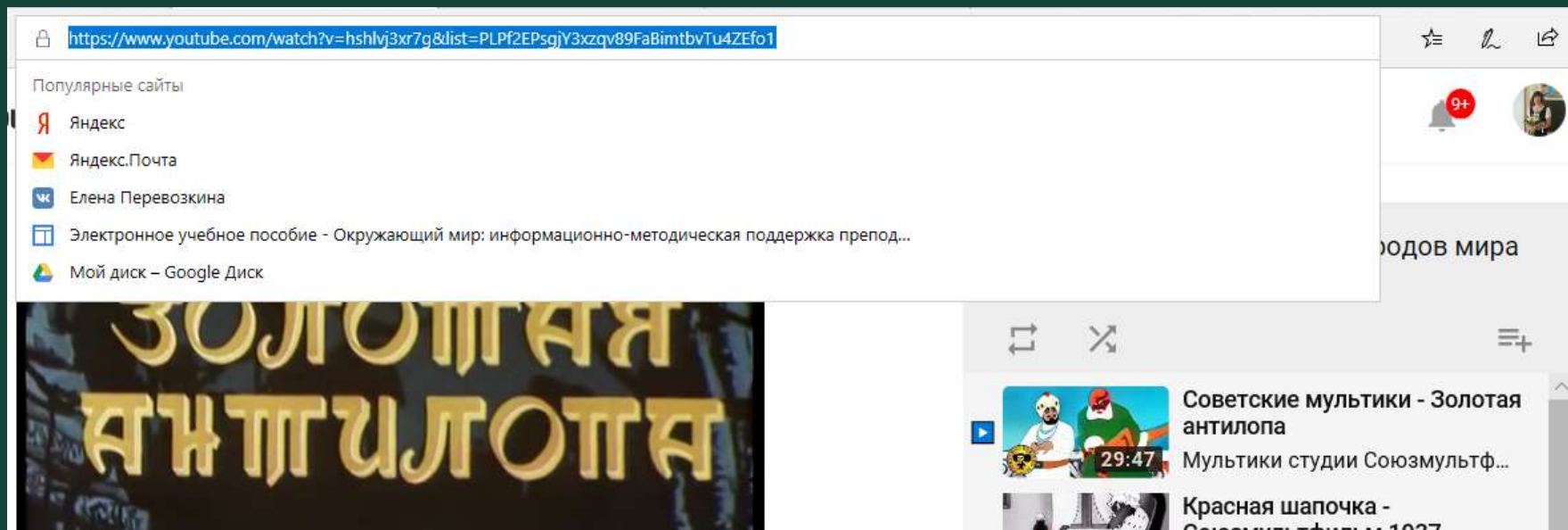


Золотая антилопа

30 мин. - 2 апр. 2013 г.

Как добавить видео?

Второй способ: заранее найдите необходимый файл и скопируйте его адрес



The screenshot shows a web browser interface. The address bar contains the URL: <https://www.youtube.com/watch?v=hshlvj3x7g&list=PLPf2EPsgjY3xzqv89FaBimtbvTu4ZEfo1>. Below the address bar, a dropdown menu lists popular sites: Яндекс, Яндекс.Почта, Елена Перевозкина, Электронное учебное пособие - Окружающий мир: информационно-методическая поддержка препода..., and Мой диск - Google Диск. The main content area displays a video player with a thumbnail showing the title "ЗОЛОТАЯ АНТИЛОПА" in large yellow Cyrillic letters. To the right of the video player, a list of recommended videos is visible, including "Советские мультки - Золотая антилопа" and "Красная шапочка - Советские мультки 1937".

Как добавить видео?

Вставьте адрес в строку поиска


Выбрать видео

Поиск видео

URL

Вставьте ссылку на видео из YouTube:

Советские мультки - Зо...



Выбрать

Отмена

Как составить задание в виде таблицы?

- Составьте таблицу на бумаге
- Выберите в меню команду «Сетка флажков»
- Напечатайте слева названия строк, справа — названия столбцов
- Установите соответствия между строками и столбцами — настройте правильные ответы

Как составить задание в виде таблицы?

Умеешь ли ты определять главную мысль сказки? Отметь пословицу, которая выражает главную мысль сказки:



Сетка флажков

Строки

1. Где труд, там и счастье. ☐
2. Большая заслуга - выручить в беде друга. ☐
3. Как аукнется, так и откликнется. ☐
4. Добавить строку

Столбцы

- ☐ Чудесный клад (молдавская сказка) ☐
- ☐ Добром за добро (башкирская сказка) ☐
- ☐ Гордый олень (мансийская сказка) ☐
- ☐ Добавить столбец

Как составить задание в виде таблицы?



Выберите верные варианты:

Умеешь ли ты определять главную мысль сказки? Отметь пословицу, которая выражает главную мысль сказки:

Чудесный кла... Добром за до... Гордый олен...

Баллы

Где труд, там и счастье.



1

Большая заслуга - выручить в беде друга.



1

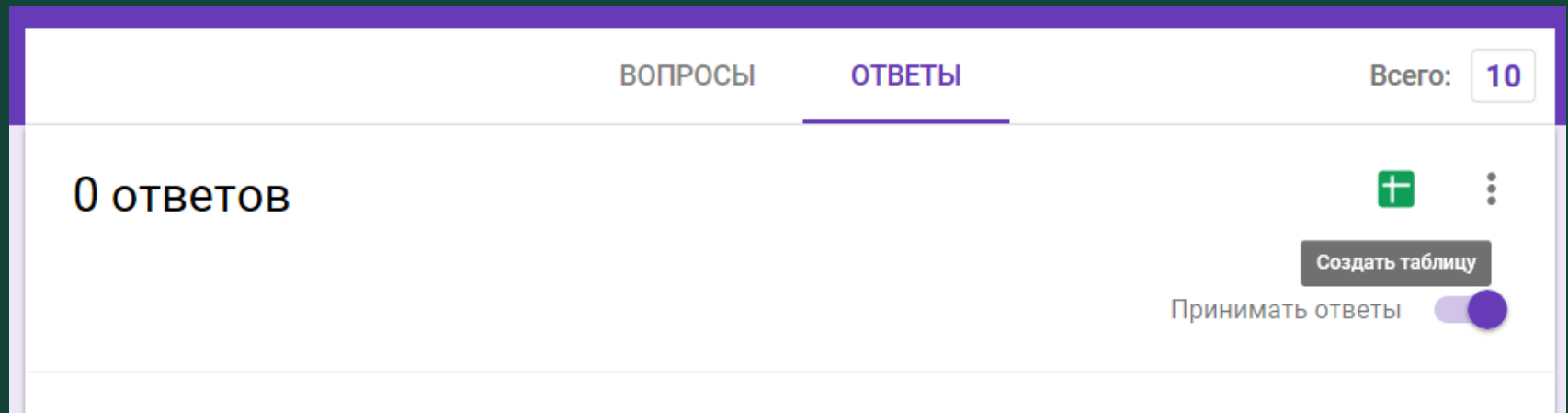
Как аукнется, так и откликнется.



1

Как собрать ответы учеников?

- Перейдите во вкладку «Ответы»
- Активируйте кнопку «Принимать ответы»
- Выберите команду «Создать таблицу»



Как собрать ответы учеников?

- Выберите функцию «Новая таблица»
- Выберите команду «Создать»



Сохранение ответов

СОЗДАТЬ



Новая таблица

Сказки народов мира (От [Подробнее...](#))



Существующая таблица

Как собрать ответы учеников?

Таблица для сбора ответов создана

Сказки народов мира (Ответы) ☆

Файл Правка Вид Вставка Формат Данные Инструменты Сервис Дополнительно Справка

Выполняется операция...

НАСТРОЙКИ ДОСТУПА

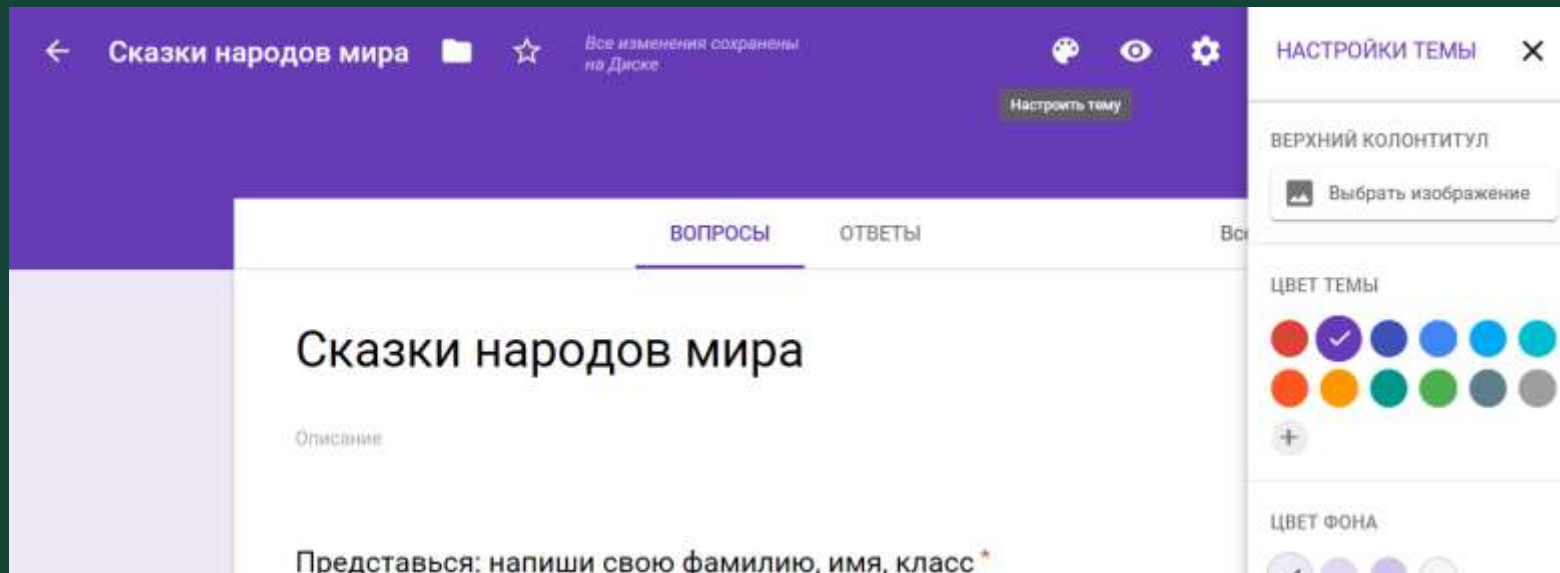
100% p. % .0 .00 123 Arial 10 B I S A

fx | Отметка времени

	A	B	C	D	E	F	
1	Отметка времени	Баллы	Представься: напиши св	Умеешь ли ты выбирать	Умеешь ли ты ориентир	Умеешь ли ты анализир	Умеешь ли
2							
3							
4							
5							
6							
7							
8							
9							

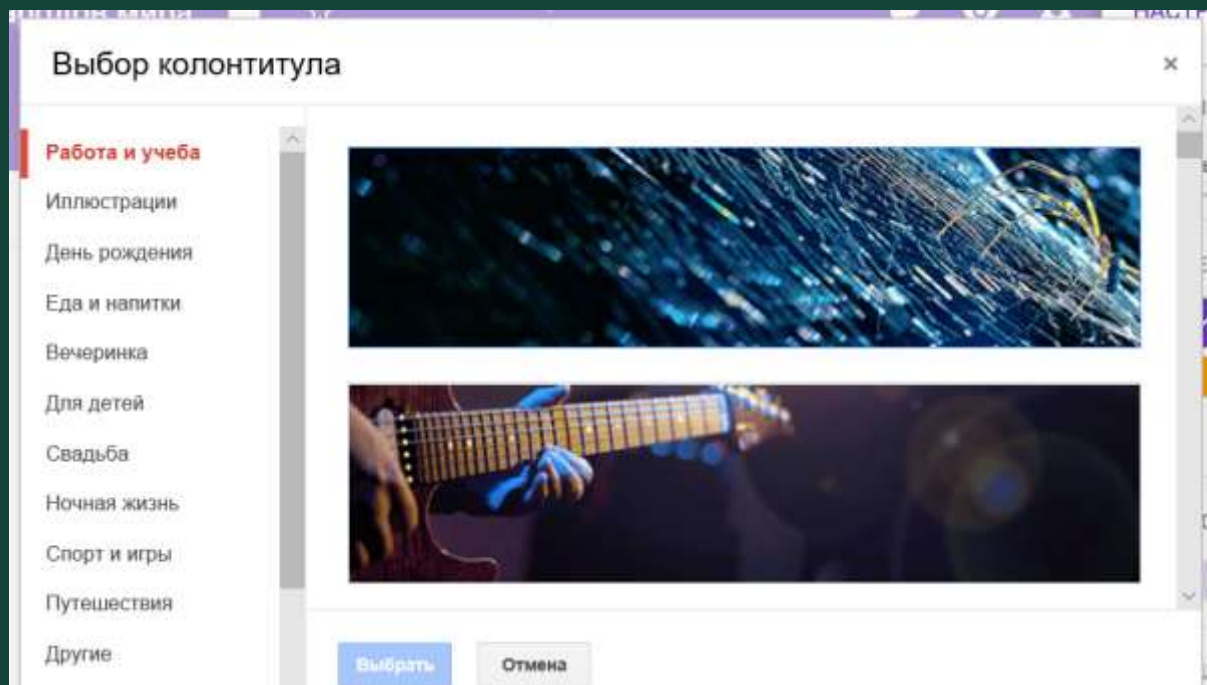
Как сделать тематическое оформление формы?

- Выберите команду «Настроить тему»
- В меню справа выберите «Выбрать изображение»



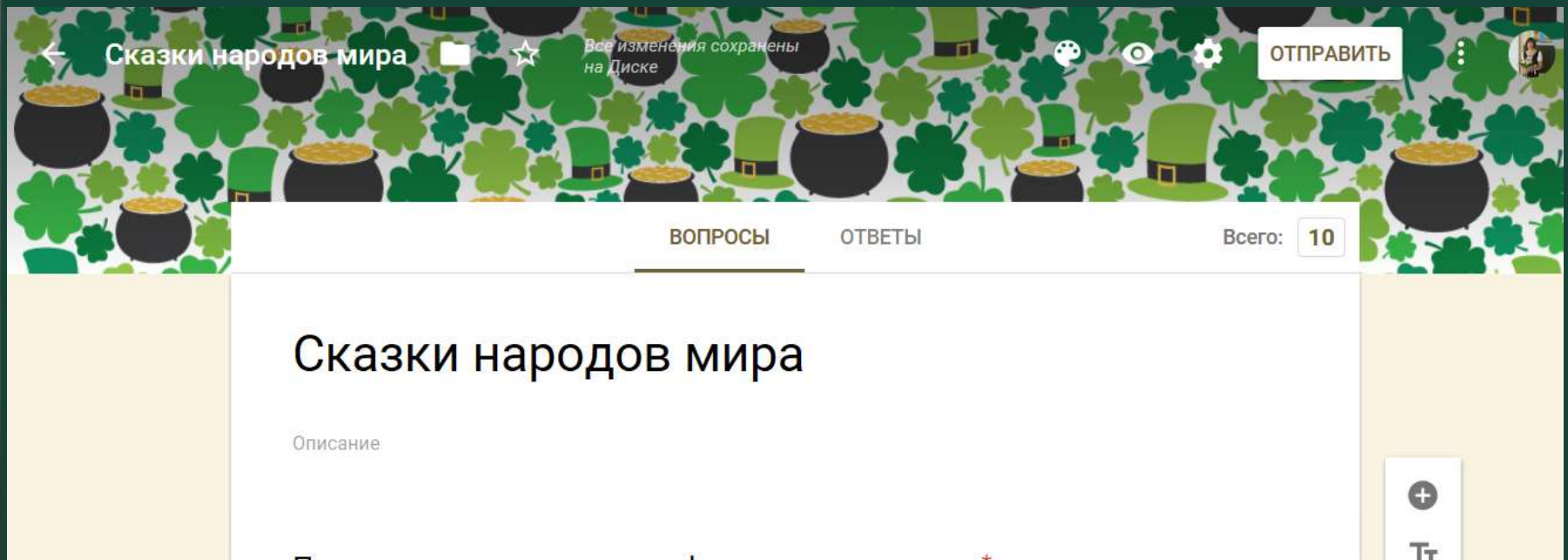
Как сделать тематическое оформление формы?

Выбирайте изображение из коллекции или из файлов на своём компьютере



Как «задать» задание ученикам?

Выберите команду «Отправить»



Как «задать» задание ученикам?

Выберите удобный для Вас способ: отправка формы на почту, гиперссылка, вставка в сайт или блог

✕ Отправить

☐ Сбирать адреса электронной почты

Как отправить:



Ссылка

https://docs.google.com/forms/d/e/1FAIpQLSf5L_nhsLRzKRJkptQG0ur6dlu9FOX8mxQGTTrErg1lCqrvY_A/viewform?usp=sf_link

☐ Короткий URL

ОТМЕНА КОПИРОВАТЬ

Спасибо за внимание



Желаю творческих успехов!